

Naujienos

Savaitė NASDAQ OMX Vilnius biržoje prasidėjo neigiamomis nuotakomis. OMXV indeksas nukrito 1.08 proc. iki 185.58 punkto. Sudaryti 646 sandorių už 1.42 mln. litų.

TEO LT akcijų vertė smuko 1.77 proc. iki 1.11 litų. Apyvarta siekė 678 tūkst. litų. Lifosa akcijų kaina pašoko 5.25 proc. iki 26.84 litų. Perleista akcijų už 241 tūkst. litų. Ūkio banko kaina krito 1.41 proc. iki 0.70 litų. Suprekiauta akcijų už 95 tūkst. litų. Panevėžio statybos tresto akcijų kaina atpigėjo 0.49 proc. iki 2.04 litų. Sudaryta sandorių už 90 tūkst. litų. Snoro banko kaina išliko 0.56 litų. Apyvarta buvo 50 tūkst. litų.

2009 m. birželio 15 d. **Apranga** įgaliotam mokėjimo agentui ir obligacijų sąskaitų tvarkytojui AB SEB bankui pervedė lėšas 20 mln. litų obligacijų emisijai (ISIN kodas LT0000402216, trumpinys APGB059909A) išpirkti ir atkarpos palūkanoms sumokėti.

Neiliniame **Kauno tiekimo** visuotiniame akcininkų susirinkime, įvyksiančiame 2009 m. birželio 26 d., bus svarstomas klausimas dėl bedrovės akcijų išbraukimo iš vertybinių popierių biržos NASDAQ OMX Vilnius papildomo prekybos sąrašo, dėl neaktyvios prekybos bei mažo biržoje cirkuliuojančių akcijų skaičiaus.

Šaltinis: Nasdaq OMX

Planuojami savaitės įvykiai

2009 m. birželio 16 d. (antradienis) - **Lifosa (LFO1L)** - 2009 m. gegužės mėn. pardavimai

Šaltinis: Nasdaq OMX

| Palūkanų norma | 1 mėn. | 3 mėn. | 6 mėn. | 12 mėn. |
|----------------|----------|----------|----------|----------|
| LIBOR (EUR) | 0.9338% | 1.2525% | 1.4750% | 1.6538% |
| LIBOR (USD) | 0.3188% | 0.6144% | 1.1688% | 1.6988% |
| EURIBOR | 0.9590% | 1.2600% | 1.4720% | 1.6490% |
| VILIBOR | 5.2800% | 8.1400% | 9.1600% | 9.7800% |
| RIGIBOR | 17.5000% | 15.4000% | 14.9800% | 14.1800% |
| TALIBOR | 5.1850% | 5.7100% | 6.4300% | 7.1850% |

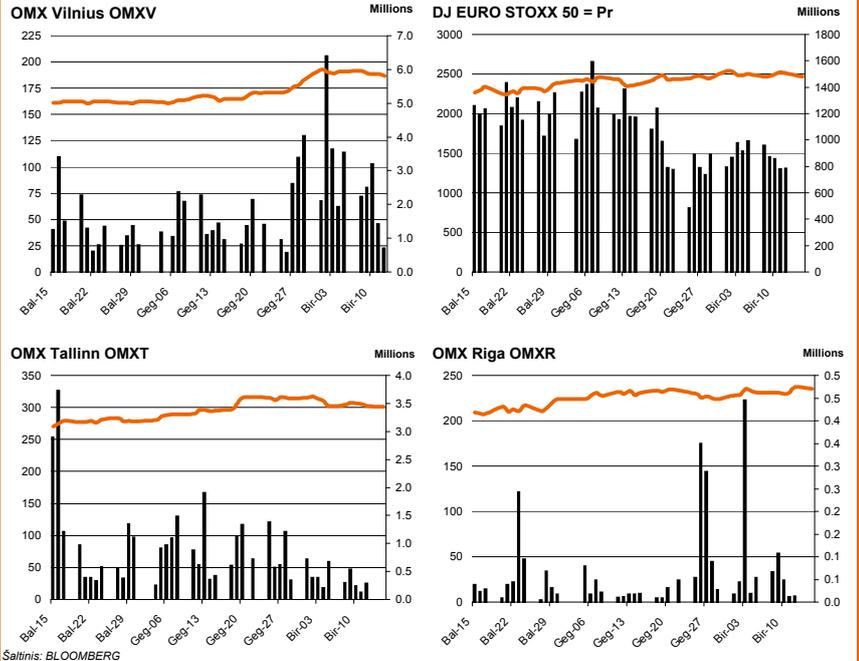
Šaltinis: BLOOMBERG

| Valiutų kursai | Kursas | Dienos pok. | Mėn. pok. | luo metų pr. | Metų pok. |
|----------------|---------|-------------|-----------|--------------|-----------|
| SEK/LTL | 0.31833 | 0.93% | 1.89% | -1.06% | 16.10% |
| NOK/LTL | 0.38727 | 0.35% | 0.94% | -8.32% | 11.32% |
| DKK/LTL | 0.46368 | 0.00% | 0.02% | -0.01% | -0.14% |
| RUB/LTL | 0.07985 | 0.20% | -0.59% | 1.49% | 17.94% |
| LVL/LTL | 4.92170 | 0.58% | -1.08% | -0.94% | -0.64% |
| PLN/LTL | 0.76285 | 1.30% | 1.30% | 9.12% | 33.60% |
| USD/LTL | 2.49325 | -1.25% | 2.29% | -0.73% | -10.57% |
| CHF/LTL | 2.28685 | 0.02% | -0.21% | 1.26% | -6.52% |

Šaltinis: BLOOMBERG

| Swedbank Invest. fondai | Data | NAV | Dienos pokytis | Mėn. pokytis | Nuo metų pr. | Metų pok. |
|------------------------------|------------|---------|----------------|--------------|--------------|-----------|
| SWEDBANK EASTERN EUROPE EO-E | 2009.06.12 | 6.0973 | -0.62% | 6.49% | 16.57% | -62.49% |
| SWEDBANK RUSSIAN EQUITY-E | 2009.06.11 | 10.2128 | -0.02% | 8.50% | 79.36% | -60.14% |
| SWEDBANK EURO REAL EST | 2009.06.12 | 3.1885 | -0.21% | 4.10% | 39.33% | -69.96% |
| SWEDBANK CENTRAL ASIA EQT FD | 2009.06.12 | 3.3527 | 0.46% | 14.47% | 62.91% | -62.64% |
| SWEDBANK EASTERN EUROPE FOND | 2009.06.12 | 9.1490 | 0.12% | -0.56% | -3.07% | -12.77% |

Šaltinis: BLOOMBERG



Šaltinis: BLOOMBERG

Baltijos šalių indeksai

| Pavadinimas | Pask. Sand. data | Indekso vertė | Uždarymo prieš d. | Dienos pokytis | Mėnesio pokytis | Nuo metų pradžios | Metinis pokytis |
|-------------------------|------------------|---------------|-------------------|----------------|-----------------|-------------------|-----------------|
| OMX VILNIUS OMXV | 2009.06.15 | 186.58 | 188.62 | -1.08% | 13.30% | 4.09% | -56.89% |
| OMX TALLINN OMXT | 2009.06.15 | 301.10 | 302.44 | -0.44% | 2.15% | 9.56% | -49.01% |
| OMX RIGA OMXR | 2009.06.15 | 235.08 | 237.18 | -0.89% | 1.88% | -13.35% | -54.38% |
| OMX Baltic Benchmark TR | 2009.06.15 | 228.27 | 230.70 | -1.05% | 4.10% | 0.07% | -57.92% |
| OMX Baltic 10 | 2009.06.15 | 87.59 | 88.49 | -1.01% | 1.44% | -0.84% | -61.76% |

Šaltinis: BLOOMBERG

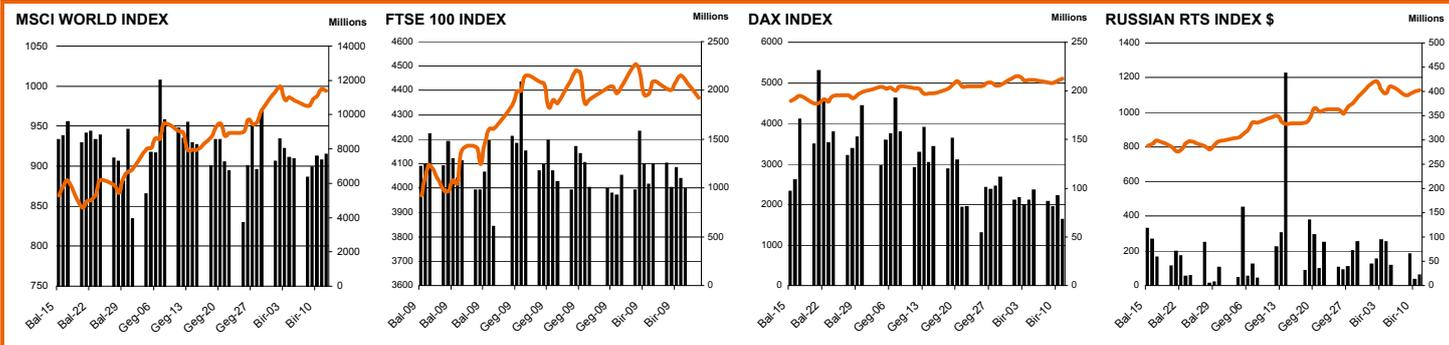
NASDAQ OMX Vilnius prekybos rezultatai

| Pavadinimas | Pask. sand. data | Kaina | Uždarymo kaina | Dienos pokytis | Mėnesio pokytis | Nuo metų pradžios | Metinis pokytis | Kiekis | Apyvarta |
|-------------------------------------|------------------|--------|----------------|----------------|-----------------|-------------------|-----------------|---------|-----------|
| Alita | 2009.06.15 | 0.47 | 0.47 | 0.00% | 62.07% | -25.40% | -79.11% | 1,886 | 850.7 |
| Anykščių vynas | 2009.06.15 | 0.31 | 0.31 | 0.00% | 63.16% | 29.17% | -56.34% | 105 | 32.4 |
| Apranga | 2009.06.15 | 1.52 | 1.56 | -2.56% | 5.56% | -18.42% | -76.41% | 26,638 | 40,897.6 |
| Agrowill group | 2009.05.27 | 0.37 | 0.37 | 0.00% | 2.78% | -73.57% | | 55,150 | 19,850.0 |
| City service | 2009.06.15 | 4.50 | 4.66 | -3.43% | 45.16% | 32.74% | -52.13% | 1,044 | 4,735.9 |
| Dvarčionių keramika | 2009.03.27 | 2.55 | 1.77 | 0.00% | 0.00% | 0.00% | 0.00% | 100 | 255.0 |
| Grigiškės | 2009.06.15 | 0.45 | 0.45 | 0.00% | 21.62% | 50.00% | -67.86% | 53,050 | 23,390.0 |
| Gubernija | 2009.04.29 | 0.33 | 0.33 | 0.00% | 0.00% | 0.00% | 0.00% | 100 | 33.0 |
| Invalda | 2009.06.15 | 1.60 | 1.61 | -0.62% | 22.14% | -4.19% | -89.80% | 3,175 | 4,908.2 |
| Klaipėdos baldai | 2009.06.15 | 1.20 | 1.40 | -14.29% | 8.11% | 3.45% | -47.14% | 4,725 | 6,613.0 |
| Klaipėdos jūrų krovininių kompanija | 2009.06.15 | 12.60 | 12.60 | 0.00% | 14.55% | 9.57% | -30.00% | 137 | 1,726.2 |
| Klaipėdos nafta | 2009.06.15 | 0.93 | 0.94 | -1.06% | 6.90% | 6.90% | 0.00% | 16,823 | 15,363.5 |
| Kauno energija | 2009.06.15 | 2.51 | 2.51 | 0.00% | 12.05% | 25.50% | -28.29% | 200 | 502.0 |
| Kauno tiekimas | 2009.06.15 | 0.27 | 0.27 | 0.00% | 17.39% | 12.50% | -64.47% | 3 | 0.8 |
| Lietuvos dujos | 2009.06.15 | 1.26 | 1.28 | -1.56% | 20.00% | -2.33% | -55.94% | 13,300 | 16,658.9 |
| Lietuvos elektrinė | 2009.06.15 | 3.15 | 3.15 | 0.00% | 16.67% | -18.18% | -54.35% | 198 | 623.7 |
| Lietuvos energija | 2009.06.15 | 1.95 | 1.90 | 2.63% | 25.81% | -14.47% | -45.83% | 1,065 | 2,076.9 |
| Lifosa | 2009.06.15 | 26.84 | 25.50 | 5.26% | 34.20% | 53.90% | -68.05% | 9,022 | 240,573.7 |
| Lietuvos jūrų laivinykystė | 2009.06.15 | 0.40 | 0.41 | -2.44% | 8.11% | 66.67% | -18.37% | 19,000 | 7,605.0 |
| Limarko laivinykystės kompanija | 2009.06.15 | 0.57 | 0.59 | -3.39% | -3.39% | -10.94% | -64.82% | 25,428 | 14,353.0 |
| Linas | 2009.06.15 | 0.10 | 0.10 | 0.00% | 25.00% | -9.09% | -60.00% | 9,337 | 860.3 |
| DNB NORD bankas | 2009.06.15 | 125.00 | 125.00 | 0.00% | 0.00% | 66.67% | -58.33% | 18 | 2,250.0 |
| Prampo projektas | 2009.01.08 | 3.19 | 1.51 | 0.00% | 0.00% | 0.00% | 0.00% | 100 | 319.0 |
| Panevėžio statybos trestas | 2009.06.15 | 2.04 | 2.05 | -0.49% | 17.92% | 36.00% | -77.75% | 44,393 | 89,511.0 |
| Pieno žvaigždės | 2009.06.15 | 2.49 | 2.41 | 3.32% | 22.66% | 22.06% | -48.55% | 52 | 125.6 |
| Rytų skirstomieji tinklai | 2009.06.15 | 1.70 | 1.70 | 0.00% | 33.86% | -14.57% | -54.79% | 8,000 | 13,480.0 |
| Rokiškio sūris | 2009.06.15 | 1.98 | 2.05 | -3.42% | 13.14% | 14.45% | -61.18% | 795 | 1,574.1 |
| Šiaulių bankas | 2009.06.15 | 0.75 | 0.76 | -1.32% | 5.63% | -19.36% | -65.60% | 6,373 | 4,789.8 |
| Sanitas | 2009.06.15 | 6.79 | 6.90 | -1.59% | 9.52% | -21.86% | -79.55% | 365 | 2,416.6 |
| Snaigė | 2009.06.15 | 0.56 | 0.58 | -3.45% | 80.65% | 1.82% | -80.69% | 66,831 | 37,306.6 |
| Bankas Snoras | 2009.06.15 | 0.56 | 0.56 | 0.00% | 3.70% | 47.37% | -70.92% | 89,676 | 50,208.7 |
| Bankas Snoras priv. akcijos | 2009.06.10 | 3.51 | 3.51 | 0.00% | -3.84% | -29.80% | -74.29% | 1,770 | 6,297.7 |
| Stumbras | 2009.06.12 | 4.00 | 4.00 | 0.00% | 5.26% | 65.98% | -50.00% | 100 | 400.0 |
| TEO LT | 2009.06.15 | 1.11 | 1.13 | -1.77% | -1.77% | -4.31% | -43.37% | 628,138 | 697,764.4 |
| Ūkio bankas | 2009.06.15 | 0.70 | 0.71 | -1.41% | 7.69% | 18.24% | -70.83% | 133,901 | 94,500.7 |
| Utenos trikotažas | 2009.06.15 | 0.70 | 0.72 | -2.78% | 62.79% | -49.64% | -65.35% | 4,250 | 3,005.0 |
| Vilniaus baldai | 2009.03.20 | 10.00 | 9.88 | 0.00% | 0.00% | 0.00% | 0.00% | 2,500 | 25,000.0 |
| Vilniaus degtinė | 2009.06.09 | 1.20 | 1.20 | 0.00% | 69.01% | 50.00% | -41.46% | 2,167 | 2,600.4 |
| Vilkyškių pieninė | 2009.06.15 | 1.43 | 1.44 | -0.69% | 88.16% | 138.33% | -70.21% | 16,034 | 22,184.3 |
| Vakarų skirstomieji tinklai | 2009.06.11 | 260.00 | 260.00 | 0.00% | 6.56% | -31.58% | -64.63% | 14 | 3,640.0 |
| Žemaitijos pienas | 2009.06.15 | 0.73 | 0.72 | 1.39% | 43.14% | 21.67% | -57.31% | 23,013 | 16,503.8 |

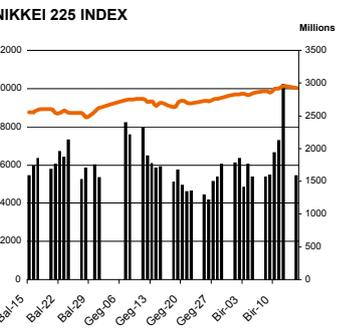
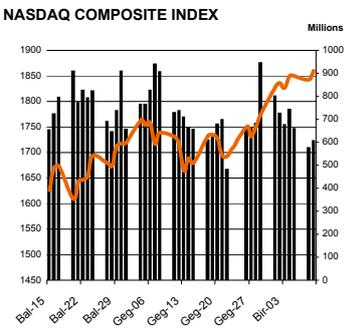
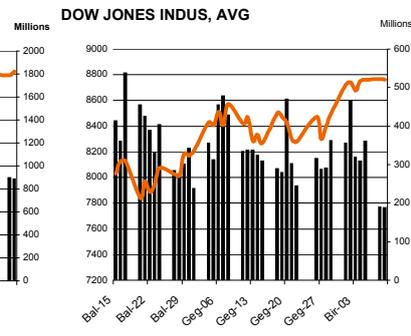
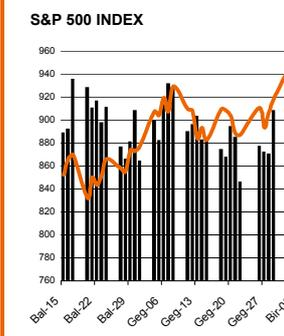
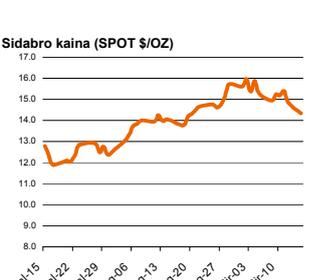
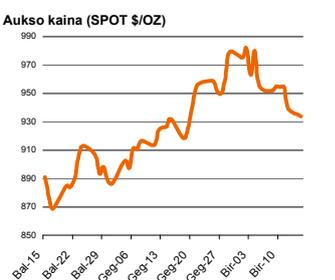
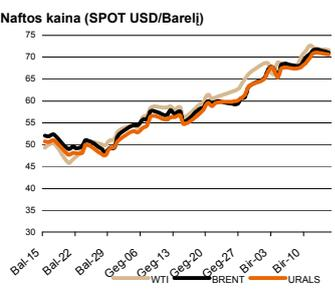
Šaltinis: BLOOMBERG

Dėmesio: Ši apžvalga nėra pasiūlymas įsigyti ar parduoti apžvalgoje nurodytas finansines priemones ar finansines priemones nurodytose šalyse bei biržose. Visa pateikta informacija yra surinkta iš viešai prieinamų šaltinių (monijų, vertybinių popierių biržų, naujienų agentūrų ir kitų). Mes neatikome informacijos tikrinimo ir vertinimo, dėl to negarantuojame informacijos tikslumo, pilnumo ar aktualumo. Pateikta informacija yra parodomąjo pobūdžio ir yra neapsaugota nuo palyginamumo problemų, dėl monijų keičiamos apskaitos ir finansinės atskaitomybės paruošimo praktikos (t.y. pasikeitę apskaitos standartai, finansinių ataskaitų konsolidavimo praktikos pasikeitimas ir pan.). Dėl šios priežasties praėjusių ir ankstesniųjų metų palyginamieji duomenys gali būti neprieinami.

© "Swedbank", AB, 2009. Visos teisės saugomos. Be "Swedbank" grupės pritarimo draudžiama kopijuoti, spausdinti, atgaminti, cituoti ar bet kaip kitaip naudoti pateiktą informaciją. "Swedbank", AB neturi daugiau kaip 5% nuosavybės dalies šiame tyrime išvardintose įmonėse. Daugiau informacijos pateikiama interneto tinklalapyje: <http://www.swedbank.eu/disclosures/disclosure2008equity.pdf>



| Pasaulio akcijų indeksai | | | | | | | | |
|----------------------------|--------------------|------------------|---------------|---------------------------|----------------|-----------------|-------------------|-----------------|
| Indekso pavadinimas | Šalis | Pask. sand. data | Indekso vertė | Indekso vertė diena prieš | Dienos pokytis | Mėnesio pokytis | Nuo metų pradžios | Metinis pokytis |
| EUROPA | | | | | | | | |
| DJ EURO STOXX 50 = Pr | ES | 2009.06.15 | 2,464.90 | 2,509.22 | -1.56% | 4.49% | 0.92% | -30.67% |
| FTSE 100 INDEX | Didžioji Britanija | 2009.06.15 | 4,362.34 | 4,441.95 | -1.60% | 0.52% | -1.43% | -24.68% |
| DAX INDEX | Vokietija | 2009.06.15 | 4,957.91 | 5,069.24 | -1.97% | 4.90% | 3.31% | -26.54% |
| CAC 40 INDEX | Pancūzija | 2009.06.15 | 3,265.68 | 3,326.14 | -1.56% | 3.32% | 1.75% | -30.07% |
| IBEX 35 INDEX | Ispanija | 2009.06.15 | 9,580.20 | 9,714.40 | -1.38% | 6.70% | 4.18% | -26.30% |
| SWISS MARKET INDEX | Šveicarija | 2009.06.15 | 5,463.28 | 5,521.84 | -1.05% | 2.11% | -1.28% | -24.76% |
| MILAN MIB30 INDEX | Italija | 2009.05.29 | 20,571.00 | 20,831.00 | -1.25% | 4.74% | 2.53% | -39.19% |
| OBX STOCK INDEX | Norvegija | 2009.06.15 | 273.63 | 276.75 | -1.00% | 10.49% | 37.59% | -36.36% |
| OMX STOCKHOLM 30 INDEX | Švedija | 2009.06.15 | 792.88 | 799.65 | -0.49% | 4.05% | 20.14% | -16.03% |
| OMX HELSINKI 25 INDEX | Suomija | 2009.06.15 | 1,655.64 | 1,687.46 | -1.52% | 2.23% | 9.65% | -37.29% |
| OMX COPENHAGEN 20 INDEX | Danija | 2009.06.15 | 301.76 | 303.67 | -0.47% | 2.97% | 22.01% | -31.13% |
| BESIVYSTANTI EUROPA | | | | | | | | |
| RUSSIAN RTS INDEX \$ | Rusija | 2009.06.15 | 1,080.90 | 1,127.23 | -4.11% | 10.32% | 71.06% | -54.14% |
| WSE WIG 20 INDEX | Lenkija | 2009.06.15 | 2,020.18 | 2,041.32 | -1.16% | 11.47% | 12.73% | -26.08% |
| PFTS Index | Ukraina | 2009.06.12 | 448.67 | 448.22 | 0.10% | 7.62% | 48.85% | -45.43% |
| BUDAPEST STOCK EXCH IND | Vengrija | 2009.06.15 | 15,931.68 | 16,253.60 | -2.05% | 12.77% | 30.06% | -27.00% |
| PRAGUE STOCK EXCH INDEX | Čekija | 2009.06.15 | 945.30 | 957.30 | -1.27% | 4.87% | 10.13% | -40.46% |
| CROATIA ZAGREB CROBEX | Kroatija | 2009.06.15 | 1,964.41 | 2,036.31 | -3.55% | 9.10% | 14.04% | -47.97% |
| BELEX15 INDEX | Serbija | 2009.06.15 | 595.80 | 608.71 | -2.12% | 5.68% | 5.42% | -67.96% |
| SOFIX INDEX | Bulgarija | 2009.06.15 | 366.26 | 371.05 | -1.29% | -1.41% | 2.12% | -69.33% |
| BUCHAREST BET INDEX | Rumunija | 2009.06.15 | 3,524.78 | 3,651.62 | -3.22% | 20.08% | 21.81% | -52.04% |
| ISE NATIONAL 100 INDEX | Turkija | 2009.06.15 | 34,659.90 | 34,816.71 | -0.23% | 3.74% | 29.30% | -9.30% |
| Š. ir P. AMERIKA | | | | | | | | |
| DOW JONES INDUS. AVG | JAV | 2009.06.15 | 8,643.65 | 8,799.26 | -1.25% | 5.09% | -0.99% | -29.40% |
| NASDAQ COMPOSITE INDEX | JAV | 2009.06.15 | 1,823.97 | 1,858.80 | -1.16% | 9.35% | 16.50% | -25.15% |
| S&P 500 INDEX | JAV | 2009.06.15 | 928.07 | 946.21 | -1.40% | 5.68% | 3.30% | -31.40% |
| BRAZIL BOVESPA STOCK IDX | Brazilija | 2009.06.15 | 52,401.98 | 53,558.23 | -1.85% | 7.27% | 39.99% | -21.78% |
| MEXICO BOLSA INDEX | Meksika | 2009.06.12 | 25,460.02 | 25,372.85 | 0.34% | 9.08% | 13.76% | -16.29% |
| AZIJA | | | | | | | | |
| NIKKEI 225 | Japonija | 2009.06.15 | 10,039.67 | 10,135.82 | -0.95% | 8.36% | 13.32% | -28.15% |
| HANG SENG INDEX | Honk Kongas | 2009.06.15 | 18,498.96 | 18,889.68 | -2.07% | 10.17% | 28.58% | -18.12% |
| CSI 300 INDEX | Kinija | 2009.06.15 | 2,966.19 | 2,906.29 | 2.06% | 6.08% | 63.18% | -0.43% |
| BSE SENSEX 30 INDEX | Indija | 2009.06.15 | 14,875.52 | 15,237.94 | -2.38% | 22.20% | 54.19% | -2.07% |
| KOSPI INDEX | Pietų Korėja | 2009.06.15 | 1,412.42 | 1,428.59 | -1.13% | 1.49% | 25.61% | -19.17% |
| KUALA LUMPUR COMP INDEX | Malajzija | 2009.06.15 | 1,091.17 | 1,090.15 | 0.09% | 7.59% | 24.46% | -11.24% |
| HO CHI MINH STOCK INDEX | Vietnamas | 2009.06.15 | 493.52 | 509.59 | -3.15% | 26.49% | 56.37% | 32.43% |
| STOCK EXCH OF THAI INDEX | Tailandas | 2009.06.15 | 611.92 | 628.55 | -2.65% | 14.61% | 35.99% | -21.81% |
| S&P/ASX 200 INDEX | Australija | 2009.06.15 | 4,031.70 | 4,062.20 | -0.75% | 6.85% | 8.31% | -25.04% |
| NZX 50 FF GROSS INDEX | Naujoji Zelandija | 2009.06.15 | 2,825.16 | 2,809.83 | 0.55% | 1.23% | 4.03% | -17.30% |



Šaltinis: BLOOMBERG

Kontaktai

| | | | |
|--------------------|--------------------|--|--------------|
| Justa Kaulinytė | Maklerio asistentė | Justa.Kaulinyte@swedbank.lt | 8 5 268 4505 |
| Darius Slavinskas | Makleris | Darius.Slavinskas@swedbank.lt | 8 5 268 4295 |
| Agnė Anzelienė | Maklerė | Agne.Anzeliene@swedbank.lt | 8 5 268 4306 |
| Neringa Dziugelytė | Analitikė | Neringa.Dziugelyte@swedbank.lt | 8 5 268 4733 |

Swedbank analizės rasite Bloomberg terminale įrašę ABHA <GO> arba HBMR <GO>

Dėmesio: Ši apžvalga nėra pasiūlymas įsigyti ar parduoti apžvalgoje nurodytas finansines priemones ar finansines priemones nurodytose šalyse bei biržose. Visa pateikta informacija yra surinkta iš viešai prieinamų šaltinių (įmonių, vertybinių popierių biržų, naujų agent neaitikome informacijos tikrinimo ir vertinimo, dėl to negarantuojame informacijos tikslumo, pilnutumo ar aktualumo. Pateikta informacija yra parodomasis pobūdžio ir yra neapsaugota nuo palyginamumo problemų, dėl įmonių keičiamos apskaitos ir finansinės atskaitomybės par. (t.y. pasikeitę apskaitos standartai, finansinių ataskaitų konsolidavimo praktikos pasikeitimas ir pan.). Dėl šios priežasties praėjusių ir ankstesnių metų palyginamieji duomenys gali būti neprieinami.

© "Swedbank", 2009. Visos teisės saugomos. Be "Swedbank" grupės pritarimo draudžiama kopijuoti, spausdinti, atgaminti, cituoti ar bet kaip kitaip naudoti pateiktą informaciją. "Swedbank", AB neturi daugiau kaip 5% nuosavybės dalies šiame tyrime išvardintose įmonėse. Daug pateikiama interneto tinklalapyje: <http://www.swedbank.eu/disclosures/disclosure2008equity.pdf>