

**Naujienos**

JAV investuotojų nuotakas atspindintis **S&P 500 indeksas** kovo 16 dienos sesiją užbaigė 0.11 proc. teigiamu pokyčiu pakildamas iki 1404.17 punkto, fiksuodamas penktą iš eilės teigiamo savaitinio augimo savaitę, FED geriau įvertinus ekonomikos būklę bei leidus bankams padidinti dividendus po to kai buvo atlikti jų finansinio tvarumo testai. **KBW** bankų indeksas nuo metų pradžios fiksavo 26.3 proc. o **S&P 500 finansų indeksas** 21.0 proc. prieaugį, aplenkdamį bendrą **S&P 500** mažiausiai 9.35 proc.

Azijos investuotojų nuotakas atspindintis **MSCI Asia Pacific indeksas** 09.45 val. buvo pakilęs 0.3 proc. iki 128.32 punkto, fiksuodamas kilimą jau penktą prekybos sesiją iš eilės ir 12 proc. prieaugį nuo metų pradžios. Šią savaitę indeksas bus įtakojamas JAV ekonomikos naujienų, kurios, kaip prognozuojama, turėtų indikuoti tolimesnį neklinojamojo turto rinkos stabilizavimąsi.

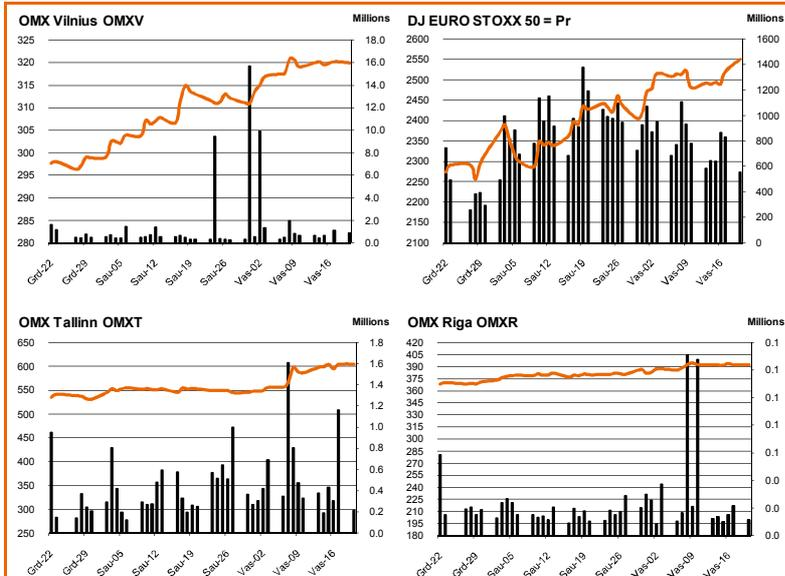
**Dow Jones Euro Stoxx 50 2012 kovo mėn.** ateities sandoris rodo, kad prekyba Europos biržose atsidadys kilimu – 09.45 val. ateities sandoris fiksuoja 0.08 proc. teigiamą pokytį.

Penktąją prekybos savaitės dieną **NASDAQ OMX Vilnius indeksas** paaugo 0.01 proc. iki 315.42 punkto. Buvo sudaryti 293 sandoriai už 285.335 tūkst. eurų. Didžiausias likvidumas fiksuotas **Snaigės** akcijoms, jų apyvarta siekė 151.787 tūkst. eurų, o kaina išliko nepakitusi – 0.530 euro. LB patvirtinus oficialaus siūlymo cirkuliarą supirkti likusias balsavimo teisę turinčias akcijas po 0.54 euro **Snaigės** akcijų apyvarta išaugo keletą kartų, o jų kaina per praeitą savaitę pakilo 1.92 proc. Oficialaus siūlymo įgyvendinimo pradžia 2012 m. kovo 21 d., pabaiga – 2012 m. gegužės 29 d.

**NASDAQ OMX Riga indeksas** paaugo 0.24 proc. iki 395.89 punkto. Buvo sudaryti 69 sandoriai už 46.225 tūkst. latų. Didžiausia apyvarta atiteko **SAF Technika** akcijoms, kurių apyvarta siekė 9.850 tūkst. latų, o akcijų kaina neteko 0.56 proc. vertės nukrisdama iki 1.610 loto.

**NASDAQ OMX Tallinn indeksas** fiksavo 0.18 proc. neigiamą pokytį nukrisdamas iki 599.28 punkto. Buvo sudaryti 256 sandoriai už 1373.832 tūkst. eurų. **Silvano Fashion Group** fiksavo 0.31 proc. teigiamą pokytį pasiekdama 3.190 euro už akciją kainą, jų apyvartą siekė 443.193 tūkst. eurų. **Tallink Grupp** akcijos buvo antra pagal likvidumą TSE, jų apyvarta siekė 379.348 tūkst. eurų, o kaina koregavosi 0.32 proc. nukrisdama iki 0.623 euro.

Šaltinis: Nasdaq OMX ir BLOOMBERG



Šaltinis: BLOOMBERG

**Baltijos šalių indeksai**

Pavadinimas	Pask. Sand. data	Indekso vertė	Uždarym o prieš d.	Dienos pokytis	Mėnesio pokytis	Nuo metų pradžios	Metinis pokytis
OMX VILNIUS OMXV	2012.03.16	315.42	315.41	0.01%	-1.52%	5.57%	-19.72%
OMX TALLINN OMXT	2012.03.16	599.28	600.34	-0.18%	-0.87%	12.82%	-19.14%
OMX RIGA OMXR	2012.03.16	395.89	394.94	0.24%	0.89%	6.66%	-8.51%
OMX Baltic Benchmark TR	2012.03.16	469.02	469.62	-0.13%	-0.23%	8.58%	-10.57%
OMX Baltic 10	2012.03.16	142.59	142.40	0.13%	-1.48%	9.80%	-21.86%

Šaltinis: BLOOMBERG

**Vakar dieną paskelbti pasaulio ekonominiai duomenys**

**JAV vartotojų kainų indeksas.** Vasarį vartotojų kainų indeksas per mėnesį išaugo 0.4 proc., per metus – 2.9 proc.

**JAV pramonės produkcijos indeksas.** Indeksas vasarį išliko nepakitęs.

**JAV Mičigano universiteto vartotojų pasitikėjimo rodiklis.** Preliminari kovo mėnesio rodiklio reikšmė siekia 74.3. Vasarį rodiklis kilo iki 75.3.

Šaltinis: BLOOMBERG

**Planuojami pasaulio dienos ekonominiai duomenys**

Šiandien svarbių ekonominių duomenų skelbti nenumatyta.

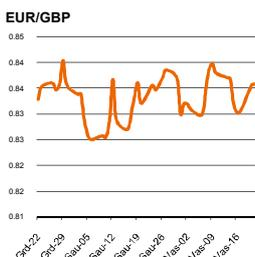
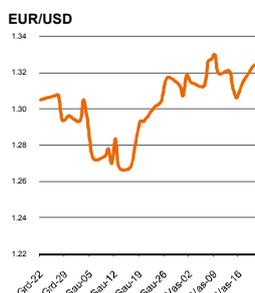
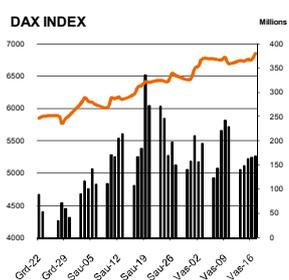
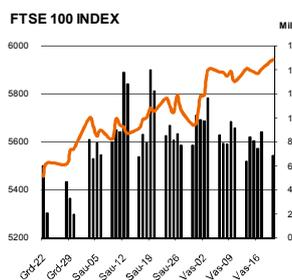
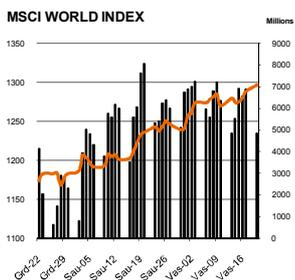
Šaltinis: BLOOMBERG

**Planuojami Baltijos biržų dienos įvykiai**

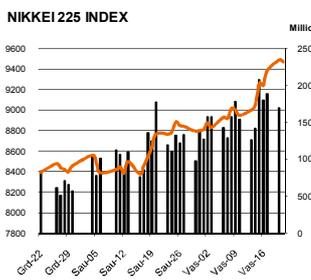
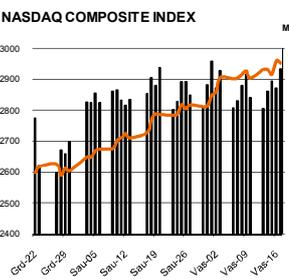
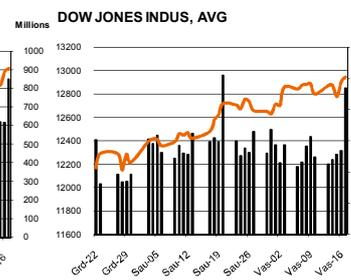
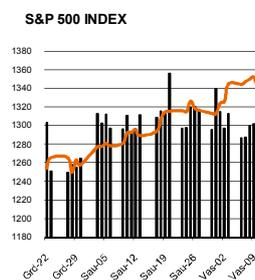
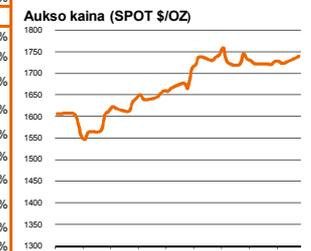
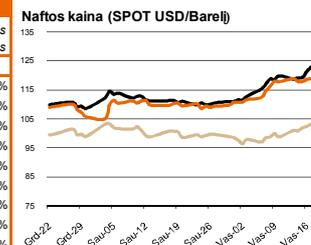
Šiandien planuojamų įmonių naujienų skelbti nenumatyta.

Šaltinis: Nasdaq OMX

Šaltinis: BLOOMBERG



Pasaulio akcijų indeksai							
Indekso pavadinimas	Šalis	Pask. sand. data	Indekso vertė	Indekso vertė dieną prieš	Dienos pokytis	Mėnesio pokytis	Nuo metų pradžios
<b>EUROPA</b>							
Euro Stoxx 50 Pr	ES	2012.03.17	2,608.30	2,593.97	0.55%	3.49%	12.59%
FTSE 100 INDEX	Didžioji Britanija	2012.03.16	5,965.58	5,940.72	0.42%	1.02%	7.06%
DAX INDEX	Vokietija	2012.03.16	7,157.82	7,144.45	0.19%	4.52%	21.35%
CAC 40 INDEX	Pancūzija	2012.03.16	3,594.83	3,580.21	0.41%	4.51%	13.77%
IBEX 35 INDEX	Ispanija	2012.03.16	8,486.30	8,426.70	0.71%	-1.97%	-17.84%
SWISS MARKET INDEX	Šveicarija	2012.03.16	6,341.33	6,332.22	0.14%	1.66%	6.82%
FTSE MIB INDEX	Italija	2012.03.16	17,081.69	16,993.31	0.52%	3.23%	13.20%
OBX STOCK INDEX	Norvegija	2012.03.19	401.64	401.64	0.00%	3.63%	12.32%
OMX STOCKHOLM 30 INDEX	Svedija	2012.03.16	1,123.35	1,121.10	0.20%	2.17%	13.72%
OMX HELSINKI 25 INDEX	Suomija	2012.03.16	2,290.00	2,275.79	0.62%	1.54%	17.92%
OMX COPENHAGEN 20 INDEX	Danija	2012.03.16	458.93	457.64	0.28%	1.80%	17.69%
<b>BESIVYSTANTI EUROPA</b>							
RUSSIAN RTS INDEX \$	Rusija	2012.03.19	1,744.80	1,748.32	-0.10%	5.43%	26.39%
WSE WIG 20 INDEX	Lenkija	2012.03.16	2,337.92	2,344.17	-0.27%	-0.93%	9.02%
PFTS Index	Ukraina	2012.03.19	527.10	527.10	0.00%	-7.00%	-1.37%
BUDAPEST STOCK EXCH INDEX	Vengrija	2012.03.14	19,378.00	19,127.38	1.31%	1.28%	14.16%
PRAGUE STOCK EXCH INDEX	Čekija	2012.03.16	994.20	993.10	0.11%	-2.09%	9.12%
CROATIA ZAGREB CROBEX	Kroatija	2012.03.16	1,844.03	1,830.45	0.74%	6.40%	5.97%
BELEX15 INDEX	Serbija	2012.03.16	542.25	544.61	-0.43%	0.46%	8.66%
SOFIX INDEX	Bulgarija	2012.03.19	311.55	311.27	0.12%	0.74%	-3.25%
BUCHAREST BET INDEX	Rumunija	2012.03.16	5,265.01	5,238.00	0.52%	4.55%	21.40%
ISE NATIONAL 100 INDEX	Turkija	2012.03.19	62,587.97	62,336.32	0.28%	2.29%	21.93%
<b>Š. ir P. AMERIKA</b>							
DOW JONES INDUS. AVG	JAV	2012.03.16	13,232.62	13,252.76	-0.15%	2.18%	8.31%
NASDAQ COMPOSITE INDEX	JAV	2012.03.16	3,055.26	3,056.37	-0.04%	3.51%	17.28%
S&P 500 INDEX	JAV	2012.03.16	1,404.17	1,402.60	0.11%	3.15%	11.65%
BRAZIL BOVESPA INDEX	Brazilija	2012.03.16	67,684.13	67,749.49	-0.10%	2.24%	19.26%
MEXICO IPC INDEX	Meksika	2012.03.16	38,258.45	38,134.57	0.32%	0.91%	3.19%
<b>AZIJA</b>							
NIKKEI 225	Japonija	2012.03.19	10,141.99	10,129.83	0.12%	8.08%	19.95%
HANG SENG INDEX	Honk Kongas	2012.03.19	21,269.62	21,317.85	-0.16%	-0.96%	15.46%
CSI 300 INDEX	Kinija	2012.03.19	2,630.01	2,623.52	0.25%	3.66%	12.12%
BSE SENSEX 30 INDEX	Indija	2012.03.19	17,301.92	17,466.20	-0.95%	-5.41%	11.94%
KOSPI INDEX	Pietų Korėja	2012.03.19	2,047.00	2,034.44	0.62%	1.16%	12.12%
FTSE Bursa Malaysia KLCI	Malaizija	2012.03.19	1,573.60	1,571.40	0.15%	1.07%	2.81%
HO CHI MINH STOCK INDEX	Vietnamas	2012.03.19	438.07	438.52	-0.10%	8.62%	24.61%
STOCK EXCH OF THAI INDEX	Tailandas	2012.03.19	1,199.84	1,189.56	0.94%	6.26%	17.10%
S&P/ASX 200 INDEX	Australija	2012.03.19	4,290.80	4,276.16	0.34%	2.26%	5.77%
NZX 50 INDEX	Naujoji Zelandija	2012.03.19	3,485.97	3,505.02	-0.54%	5.99%	6.45%



Šaltinis: BLOOMBERG

**Kontaktai**

Agnė Anzelienė  
Andrius Šuminas  
Deimantė Teresienė

Maklerė  
Makleris  
Analitikė

[Agnė.Anzelienė@swedbank.lt](mailto:Agnė.Anzelienė@swedbank.lt)  
[Andrius.Suminas@swedbank.lt](mailto:Andrius.Suminas@swedbank.lt)  
[Deimante.Teresiene@swedbank.lt](mailto:Deimante.Teresiene@swedbank.lt)

8 5 258 2306  
8 5 258 2295  
8 5 258 2395

**Swedbank analizės rasite Bloomberg terminale įrašę ABHA <GO> arba HBMR <GO>**

Dėmesio: Ši apžvalga nėra pasiūlymas įsigyti ar perleisti apžvalgoje nurodytas finansines priemones ar finansines priemones nurodytose šalyse bei biržose. Visa pateikta informacija yra surinkta iš viešai prieinamų šaltinių (monių, vertybinių popierių biržų, naujienų agentūrų ir kt.). Mes neatlikome informacijos tikrinimo ir vertinimo, dėl to negarantuojame informacijos tikslumo, pilnumo ar aktualumo. Pateikta informacija yra parodomąjo pobūdžio ir yra neapsaugota nuo palyginamumo problemų, dėl įmonių keičiamos apskaitos ir finansinės atskaitomybės paruošimo praktikos (t.y. pasikeitę apskaitos standartai, finansinių ataskaitų konsolidavimo praktikos pasikeitimas ir pan.). Dėl šios priežasties praėjusių ir ankstesniųjų metų palyginamieji duomenys gali būti neprieinami.

© "Swedbank", 2011, Visos teisės saugomos. Be "Swedbank" grupės pritarimo draudžiama kopijuoti, spausdinti, atgaminti, cituoti ar bet kaip kitaip naudoti pateiktą informaciją. "Swedbank", AB neturi daugiau kaip 5% nuosavybės dalies šiame tyrime išvardintose įmonėse. Daugiau informacijos pateikiama interneto tinklalapyje: <http://www.swedbank.eu/disclosures/disclosure2011.pdf>