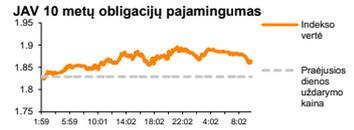
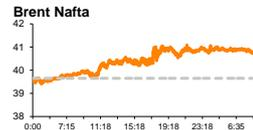
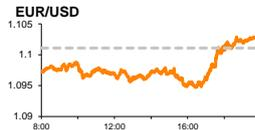
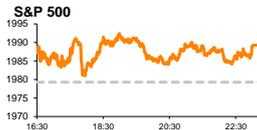


Rytinė finansų rinkų apžvalga

Finansų rinkų tarnyba – ketvirtadienis, 2016 m. kovo 10 d.

Dienos prekyba



Finansų makleris
Martynas Freitakas
(8 5) 258 2504

- Investuotojų dėmesio centre skelbiamos ECB palūkanų normos bei vėliau vykstantis posėdis

Pasaulio finansų rinkų tendencijos

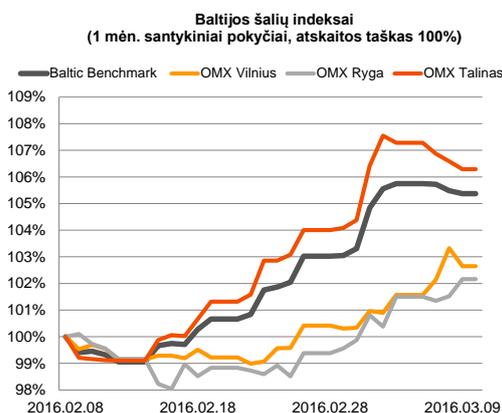
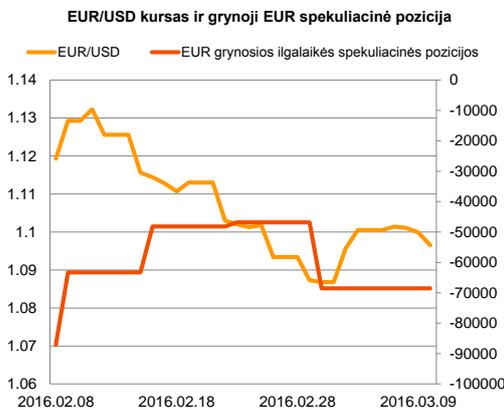
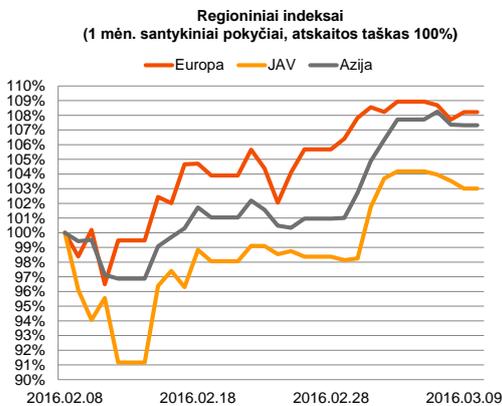
Svarbesnių naujienų Europoje vakar dieną skelbiama nebuvo, o investuotojai buvo nusitaikę į pavienių bendrovių veiklos rezultatus bei vis aštrėjančias kalbas, kad ECB kovo 10 dieną ims papildomų priemonių siekiant išjudinti regiono ekonomiką. Vokietijos **DAX** indeksas per trečiadienį iškopė +0,31 proc., o likvidžiausių bendrovių indeksas **Stoxx Europe 600** vertę padidino +0,49 proc. Tarp sektorių pastarojo indekso sudėtyje stipresniu kilimu pasižymėjo žiniasklaidos (Media +1,25 proc.) bei pagrindinių išteklių (Basic Resources +1,19 proc.). Už Atlanto vakar paaiškėjo, kad didmeninės prekybos atsargos sausio mėnesį augo +0,3 proc. (prognozė -0,2 proc.; buvusi reikšmė 0,0 proc.). Bendrai nuotaikos JAV biržose buvo pakilios, **S&P 500** indeksui stiebiantis +0,51 proc., o **Dow Jones** kylant +0,21 proc. Šiandien didelis investuotojų dėmesys bus sukoncentruotas į 14:45 val. skelbiamas ECB bazines palūkanų normas. Remiantis prognozėmis skolinimosi palūkanų norma bankas išlaikys nepakitusią ties 0,05 proc., tačiau depozitinė palūkanų norma, tikimasi, kad bus pagilinta nuo -0,3 proc. iki -0,4 proc., siekiant, kad finansinės institucijos nelaikytų laisvų lėšų centriniuose bankuose, o jas paskirstytų kitur. Po paskelbtų makroekonominių duomenų, 15:30 val. bus vykdoma ECB vadovo konferencija, kurios metu investuotojai tikėtis išgirsti papildomos informacijos apie, tikėtina, numatomą vykdyti euro zonos ekonomikos skatinimą. Ketvirtadienį prie svarbesnių naujienų galima priskirti JAV savaitinį bedarbių paraiškų skaičių, prognozuojant, kad šis rodiklis augs 275 tūkst. (buvusi reikšmė 278 tūkst.).

Valiutų rinkos

Trečiadienį EUR/USD valiutų santykis dienos pabaigoje išliko ties **1,0999** (-0,11 proc.) riba, o šiandien pastarojo lygis dar sumažėjo iki **1,0964**, sudarant -0,32 proc. pokytį (09:33 val.). Euro vertę prieš JAV dolerį iš esmės sleigia spekuliacijos, kad ECB ims intensyvesnių priemonių, siekiant sumažinti defliacijos riziką euro zonoje ir paskatinti didesnę infliacijos kilimą.

Baltijos vertybinių popierių rinka

Trečiadienį **Vilniuje** (-0,68 proc.) ir **Taline** (-0,29 proc.) atsispindėjo neigiamos investuotojų nuotaikos, o Rygos indeksą į viršų stūmė kylančios „**Olainfarm**“ (+2,31 proc.; apyvarta 41,7 tūkst. eur.), „**Latvijas kugnieciba**“ (+2,99 proc.; apyvarta 819 eur.) bei „**Grobina**“ (+4,44 proc.; apyvarta 472 eur.) bendrovių akcijos. Lyderio poziciją tarp trijų šalių išlaikė „**Šiaulių bankas**“ (+0,93 proc.), apyvartai pozicijoje viršijant 413,2 tūkst. eurų. Dar neįsibėgėjęs prekybos sesijai komercinis bankas paskelbė valdybos perengtus projektus šio mėnesio 30 dieną numatytam eiliniam visuotiniam akcininkų susitarimui. Iš esmės teigiamą investuotojų reakciją iššaukė informacija, kad bankas yra numatęs didinti banko įstatinį kapitalą iš nepaskirstytojo pelno išleidžiant naujas paprastasias vardines akcijas, tokiu būdu apskaitos dieną investuotojams suteikiant nuo jų turimo kiekio apie 20 proc. naujų akcijų. Taip pat pranešime buvo nurodyta, kad bus svarstomas pelno paskirstymas dividendais, kurie sudarys 0,002 euro vienai akcijai.



2016.03.10	Šalis	Laikas	Svarbiausios dienos makroekonominės naujienos	Prognozė	Buvusi reikšmė	
	EZ	14:45	ECB bazinė skolinimo palūkanų norma	Kovo mėn.	0,05%	0,05%
	EZ	14:45	ECB depozitinė palūkanų norma	Kovo mėn.	-0,4%	-0,3%
	JAV	15:30	Savaitinis bedarbių paraiškų skaičius		275 tūkst.	278 tūkst.

Pasaulio rinkos

Pavadinimas	Indekso vertė	Dienos pokytis, %	Mėnesio pokytis, %	Nuo metų pradžios, %	12 mėn. pokytis, %
JAV					
 S&P 500	1989	↑ 0.51	7.42	-2.68	-2.69
 Dow Jones	17000	↑ 0.21	6.82	-2.44	-3.75
 Nasdaq Comp	4674	↑ 0.55	9.12	-6.65	-3.82
 Russell 2000	1073	↑ 0.46	11.34	-5.56	-11.23
Skandinavija					
 OMX Stockholm 30	1398	↑ 0.57	7.76	-3.34	-14.82
 OMX Helsinki 25	3151	↑ 0.54	6.20	-6.21	-9.02
 OMX Copenhagen 20	970.9	↓ -0.23	11.19	-4.27	9.23
 Oslo stock exchange	525.0	↓ -0.39	10.53	-2.59	-4.01
Europa					
 DJ Euro STOXX 50	3016	↑ 0.47	8.14	-7.69	-15.45
 CAC 40	4426	↑ 0.49	8.97	-4.56	-9.35
 DAX	9723	↑ 0.31	7.83	-9.49	-15.45
 FTSE 100	6146	↑ 0.34	8.36	-1.54	-8.30
 MIB	18209	↑ 1.06	8.94	-14.98	-18.51
 IBEX 35	8761	↑ 0.24	7.58	-8.20	-19.64
Centrinė ir Rytų Europa					
 ATX	2248	↑ 0.49	12.31	-6.22	-9.38
 WIG20	1879	↑ 0.11	6.68	1.05	-18.78
 BUX	25346	↑ 0.36	10.74	5.96	37.89
 PX	886.7	↓ -0.66	2.66	-7.28	-12.35
 RTS	832	↓ -0.45	19.41	9.88	-1.60
Azija					
 Nikkei 225	16852	↑ 1.26	7.25	-11.46	-9.71
 Hang Seng	19950	↓ -0.23	3.43	-8.96	-16.52
 KOSPI	1969	↑ 0.84	2.69	0.41	-0.78
Valiutų kursai					
EUR/USD	1.10	↓ -0.31	-2.90	0.95	2.50
EUR/GBP	0.77	↑ 0.15	0.64	4.85	8.84
EUR/PLN	4.32	↑ 0.14	2.22	-1.26	-3.59
EUR/RUB	77.96	↑ 0.35	13.84	1.15	-14.38
Žaliavų rinka					
Brent nafta	40.6	↓ -1.12	31.68	8.93	-27.98
Auksas	1245	↓ -0.63	4.02	17.36	7.18
Palūkanų normos					
EURIBOR 6 mėn.	-0.14	↓ -0.73	-27.52	-247.50	-232.38
LIBOR USD 6 mėn.	0.90	↓ -0.33	3.11	6.09	125.78

Baltijos regionas

Pavadinimas	Indekso vertė	Dienos pokytis, %	Mėnesio pokytis, %	Nuo metų pradžios, %	12 mėn. pokytis, %
Baltijos šalys					
 OMX Vīnīus	499.6	↓ -0.68	2.98	2.80	3.02
 OMX Ryga	634.5	↑ 0.64	2.43	6.76	52.44
 OMX Talinas	947.3	↓ -0.29	7.34	5.37	9.42
OMX Baltic Benchmark	679.3	↓ -0.11	6.06	4.78	7.43
NASDAQ OMX Baltics sąrašo likvidžios akcijos					
Agrowill Group	0.41	↓ -4.43	16.15	38.05	78.26
Apranga	2.61	↓ -0.38	3.16	1.16	-5.78
Arco Vara	1.05	↓ -2.78	-2.78	-8.70	-3.67
Baltika	0.295	0.00	1.72	-13.74	-28.57
City Service	1.62	↑ 0.62	-1.82	-1.82	-5.26
Ekspress Grupp	1.30	0.00	4.00	-3.70	3.17
Grigeo Grigiškės	1.06	0.00	1.92	-3.64	0.00
Grindeks	4.95	↑ 0.61	-2.94	-4.81	-12.39
Klaipėdos nafta	0.390	↓ -1.76	2.90	5.69	-3.94
Latvijas Gāze	10.30	0.00	3.83	5.53	9.57
ESO	0.868	↓ -0.57	1.40	-0.02	-
Latvijas Balzams	7.86	↓ -2.36	-10.58	30.56	145.63
Linas Agro Group	0.680	0.00	4.13	3.03	-2.86
Merko Ehitus	8.65	↑ 0.58	11.04	2.00	-1.15
Nordecon	1.01	0.00	1.00	-3.81	-6.48
Olainfarm	7.53	↑ 2.31	5.17	5.91	20.87
Olympic Entertainment Group	1.91	↑ 1.06	8.52	6.70	-0.52
Panevėžio statybos trestas	0.91	↓ -2.57	1.79	-1.51	-0.44
Pieno žvaigždės	1.37	0.00	2.24	6.20	-9.87
Premia Foods	0.39	0.00	6.49	1.03	4.86
Rokiškio sūris	1.39	↓ -0.71	-1.42	-2.11	-2.80
Silvano Fashion Group	1.47	↓ -1.34	19.51	14.84	13.95
Šiaulių bankas	0.32	↑ 0.93	9.09	8.72	17.68
Tallink Grupp	0.92	↓ -0.22	7.49	7.12	8.25
Tallinna Kaubamaja	7.20	↓ -1.10	9.09	6.82	19.01
Tallinna Vesi	14.70	↓ -1.34	6.52	6.52	4.26
TEO LT	1.00	↓ -0.99	1.11	-0.99	-5.66
Vilkyškių pieninė	1.57	↓ -0.63	-7.65	-10.29	-18.23
Vilniaus baldai	14.40	↑ 1.41	0.70	0.00	-11.66
Žemaitijos pienas	0.72	↓ -3.87	11.98	11.80	2.86

Kontaktai:

Martynas Freitakas	Agnė Anzelienė	Renatas Žekyns
Makleris	Maklerė	Makleris
Tel: 8 5 258 2504	Tel: 8 5 258 2306	Tel: 8 5 258 2295
Martynas.Freitakas@swedbank.lt	Agne.Anzeliene@swedbank.lt	Renatas.Zekyns@swedbank.lt

Apžvalgą užsiprenumeruoti galima adresu: <http://www.swedbank.lt/articles/subscribe>.
Dėmesio! Ši apžvalga yra tik informacinio pobūdžio, t.y. pateikiama informacija jokiomis aplinkybėmis negali būti interpretuojama kaip asmeninė rekomendacija, patarimas, pasiūlymas, nurodymas arba reikalavimas įsigyti ar perleisti apžvalgoje nurodytas finansines priemones ir negali būti jokio vėliau sudaryto sandorio pagrindas ar sudedamoji dalis. Visa pateikta informacija yra surinkta iš išsiai prienamų šaltinių (įmonių, vertybinių popierių biržų, naujienų agentūrų ir kitų). Duomenų šaltinis: „Bloomberg“, „Reuters“, „Swedbank“, „Nasdaq OMX“. Mes neatlikome informacijos tikrinimo ir/ar vertinimo, dėl to negarantuojame informacijos tikslumo, pilnumo ar aktualumo, ir neatsakome už nuostolius, kurie gali atsirasti, kai investuojama remiantis tokia informacija. Pateikta apžvalga taip pat nėra apsaugota nuo skirtingų duomenų ir/ar informacijos palyginimo problemų, dėl įmonių keičiamos apskaitos ir finansinės atskaitomybės paruošimo praktikos (t.y. pasikeitę apskaitos standartai, finansinių ataskaitų konsolidavimo praktikos pasikeitimas ir pan.). Dėl šios priežasties istoriniai palyginamieji duomenys gali būti neprieinami. Draudžiama kopijuoti, spausdinti ar kitaip komerciniais tikslais atgaminti bei platinti šią apžvalgą arba bet kurią jos dalį be „Swedbank“, AB sutikimo. Cituojant būtina nuoroda į šaltinį.